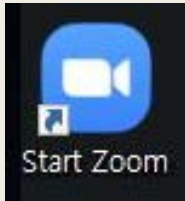
A thick black L-shaped frame is positioned on the left and bottom edges of the page, framing the central text.

# **한림대학교 학생생활상담센터 온라인 상담 가이드 (화상상담)**

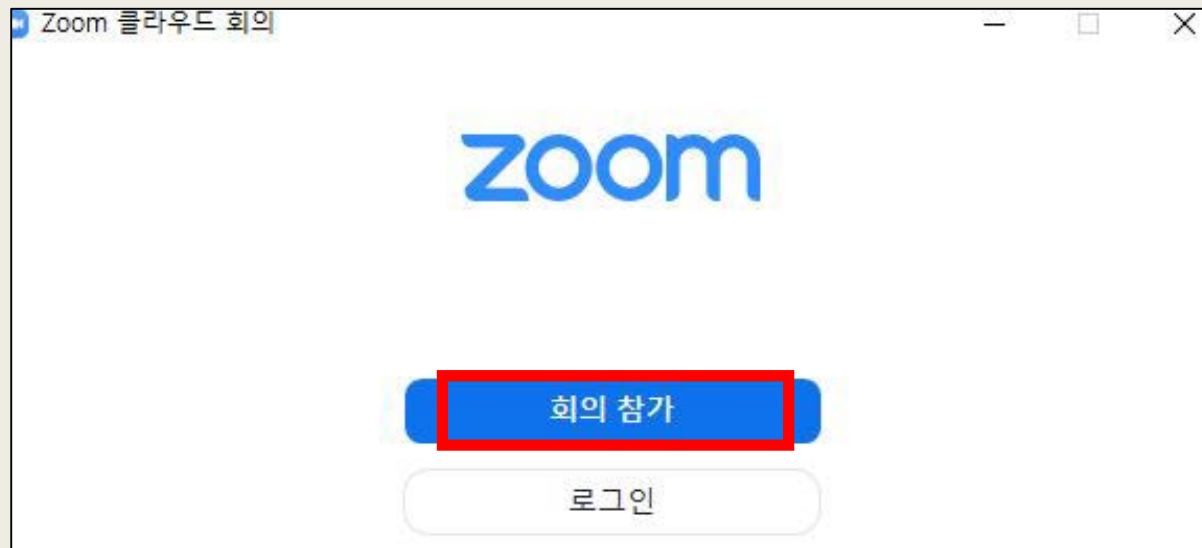
# ZOOM을 이용한 화상상담

- <https://zoom.us/support/download>  
링크 클릭 후 zoom을 먼저 설치해주세요
- 바탕화면에 설치된 zoom 아이콘을  
확인하실 수 있습니다



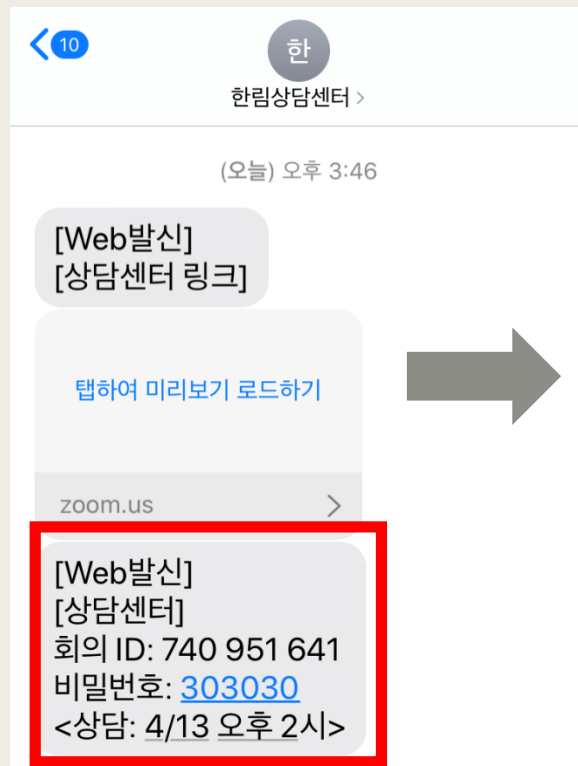
# ZOOM을 이용한 화상상담

- Zoom 아이콘 클릭 후 실행된 창의 회의 참가를 선택합니다



# ZOOM을 이용한 화상상담

- 상담센터에서 사전에 미리 발송한 회의 링크, 회의ID, 비밀번호를 확인합니다



모바일 사용을 원할 경우,  
zoom 어플리케이션 설치 후 링크를 누르면 바로  
상담화면으로 접속이 가능합니다

\* 인터넷 연결 상의 문제로 인하여  
모바일보다는 데스크탑, 노트북 사용을 권장합니다

# ZOOM을 이용한 화상상담

- 회의 ID, 본인 이름을 입력 후 참가 버튼을 누르세요
- 회의 비밀번호 입력 후, 상담사와 연결되기 전까지 기다리시면 됩니다



Zoom

### 회의 참가

1

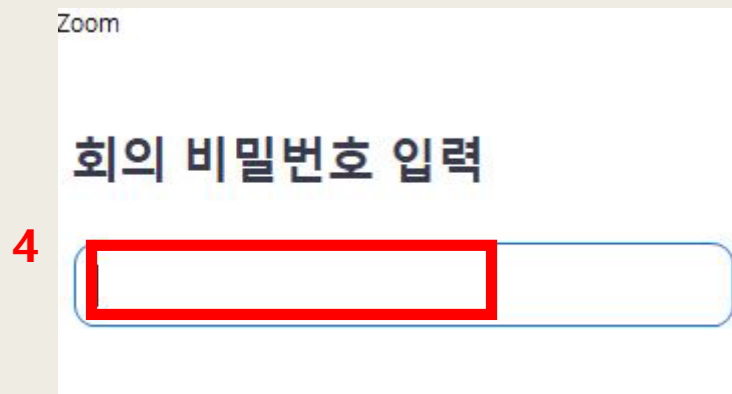
2

☐ 이후 회의에서 내 이름 기억

☐ 오디오에 연결하지 않음

☐ 내 비디오 끄기

3



Zoom

### 회의 비밀번호 입력

4

# **ZOOM을 이용한 화상상담**

- **상담 시작 전 미리 노트북 등을  
미리 준비해주세요**
- **화상상담 진행 방법이 어려우시면  
033)248-3030로 전화주시면 안내를  
도와드리겠습니다**
- **회의ID, 비밀번호 등을 잊어버리신 경우에도 위의 전  
화번호로 전화주시면 됩니다**